

TELPAS Reading-Writing Parent Letter

Querido Padre,

Nuestra escuela ahora tiene acceso a un gran recurso para ayudar a nuestros estudiantes a mejorar sus habilidades de lectura y escritura, vocabulario y desarrollo del idioma inglés. El distrito escolar ha comprado licencias para un programa basado en la web que se llama Summit K12, que es accesible para los alumnos desde la escuela y también desde el hogar. Si tiene acceso al Internet, su hijo puede acceder a Summit K12 desde su hogar y la escuela para desarrollar las habilidades lingüísticas fundamentales, ampliar su vocabulario y conocimientos del contenido, mejorar sus habilidades de comprensión, lectura y escritura, y al mismo tiempo que se prepara para la evaluación anual de TELPAS.

La hoja adjunta proporciona una descripción general del programa. Estamos entusiasmados con los beneficios potenciales que este programa puede brindar a nuestros alumnos, y que aproveche esta oportunidad para que su hijo use Summit K12 desde su hogar. Su hijo recibió el login de sesión para el curso de Summit K12.

Por favor háganos saber si tiene o necesita ayuda para acceder al curso on-line.

Atentamente,

El Director

TELPAS Reading-Writing Parent Letter

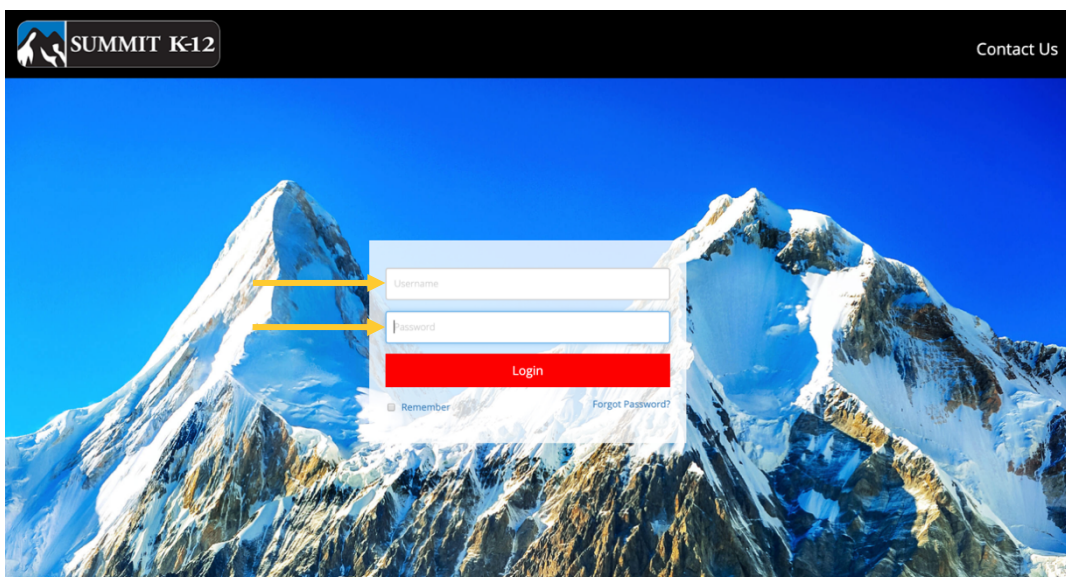
Usando Summit K12 desde el Hogar

Dado que el programa Summit K12 está basado en la web, los alumnos pueden acceder a él desde cualquier computadora, tableta con conexión al Internet.

Los resultados de las sesiones de estudio de los alumnos se registran y se ponen a disposición de los maestros. Esto incluye los resultados de sesiones que acabadas en casa.

Siga las instrucciones a continuación para usar el programa:

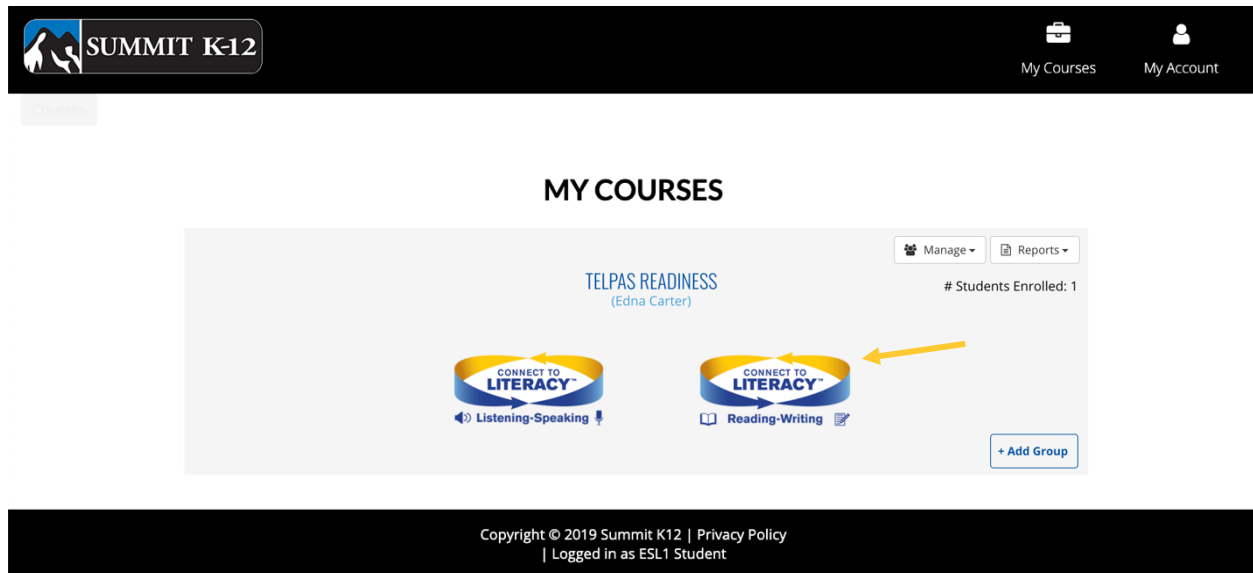
1. Vaya a www.summitk12.com y seleccione el botón en la esquina superior derecha.
2. Añade su nombre de usuario y contraseña en el centro de la pantalla y haga clic en iniciar sesión. Tenga en cuenta que los alumnos recibirán un nombre de usuario y contraseña de sus maestros.



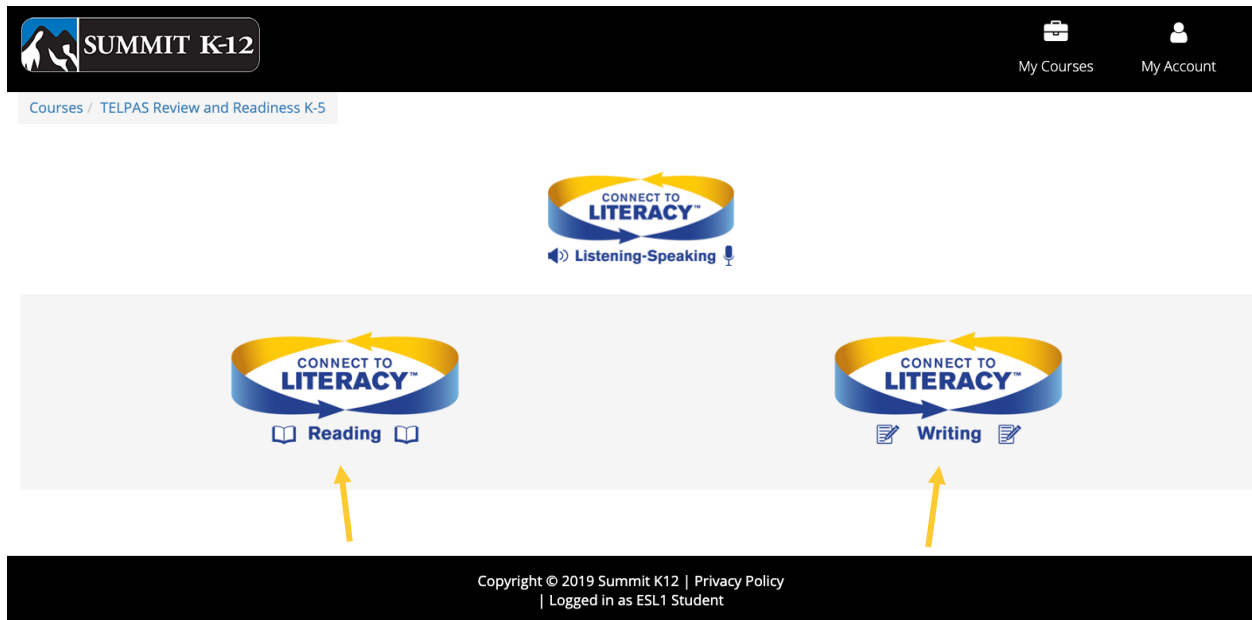
TELPAS Reading-Writing Parent Letter

Los alumnos verán el icono del curso de Connect to Literacy Reading-Writing cuando inicien la sesión.

1. Seleccione el icono de Connect to Literacy Reading-Writing.



2. Seleccione una de las tres opciones según la orientación de sus maestros.



TELPAS Reading-Writing Parent Letter

3. Los alumnos pueden seleccionar el botón de "Start" de cualquiera de las actividades de práctica desbloqueadas.



Back

READING SKILLS PRACTICE	Quiz 1	Quiz 2	Quiz 3	Quiz 4	Quiz 5	Quiz 6	Avg	Level	Lock/ Unlock
Foundation Skills for Beginners	Resume	Resume	Resume	Resume	Resume	Resume			
Type 1: Cloze style questions of varying lengths	Resume	Resume	Resume	Resume	Resume	Resume			
Type 2: Short text followed by Multiple Choice	Resume	Resume	Resume	Resume	Resume	Resume			
Type 3: Longer reading passages across multiple genres	Resume	Resume	Resume	Resume	Resume	Resume			

TELPAS READING PRACTICE TESTS	TELPAS Reading Pre-Test	TELPAS Reading Practice Test	Avg	Level	Lock/ Unlock
Full length TELPAS Reading Practice Test	Resume	Start			



WRITING TYPE	Prompt 1	Prompt 2	Prompt 3	Prompt 4	Prompt 5	Prompt 6	Avg	Level	Lock/ Unlock
TYPE 1	Start	Start	Start	Start	Start	Start			
TYPE 2	Start	Start	Start	Start	Start	Start			
TYPE 3	Start	Start	Start	Start	Start	Start			
TYPE 4*	Start	Start	Start	Start	Start	Start			
TYPE 5	Start	Start	Start	Start	Start	Start			
TYPE 6**	Start	Start	Start	Start	Start	Start			

Si tiene alguna pregunta sobre el programa comuníquese con el maestro de su hijo o la escuela para obtener orientación adicional.

TELPAS Reading-Writing Parent Letter



Normas de zoom

- Cambie su nombre a nombre y apellido completo
- Mantén tu cámara encendida e inclínala para que estés centrado
- Silénciese cuando esté en la sesión principal
- Haga preguntas a través del Chat durante la sesión principal, si es posible



Controles estándar de Google Meet

